

# Configurare Moodle 4.X per favorire l'autoregolazione dello studente

Paula De Waal - Pierpaolo Gallo  
AIUM aps

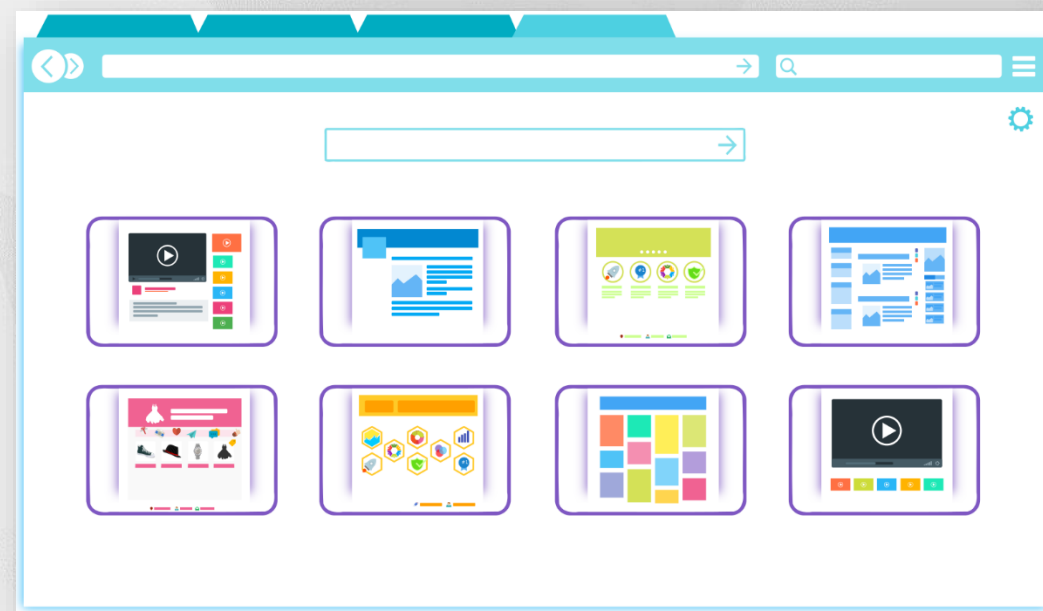




# Cos'è l'autoregolazione?



Quando l'ambiente di  
apprendimento supporta  
la *scelta informata* ...





# Prendere decisioni nello studio

- Conoscere gli obiettivi/risultati di apprendimento attesi
- Conoscere il proprio stato di avanzamento
- Comparare i propri risultati e prodotti nel tempo
- Confrontare risultati con quello ottenuto da altri
- Monitorare ritmo e processi di insegnamento/apprendimento
- Accedere con facilità ai propri prodotti
- ...



In Moodle dove sono le  
informazioni a supporto  
di questi processi?





## *Entry level*

- Dashboard
- Calendari
- Blocchi dedicati: Completamento, Graduatorie
- Pagina personale dello studente: report, dossier
- Visualizzazione dei tentativi: quiz / scorm / ecc.
- Rubriche e scale di valutazione: obiettivi, compiti
- Barre di avanzamento: h5p, lezione, scorm, formati corso, ...
- Indicatori di completamento e info attività
- Menu di navigazione



## *Advanced*

- *Possibilità di aggiungere reports ad hoc e analytics*
- *Possibilità di abbinare attività e corsi a descrizioni di competenza oppure obiettivi*



# Configurazioni che hanno un impatto sulla Dashboard

## Dashboard

### Cronologia

Tutto ▾

Ordina per data ▾

Cerca per tipo o per nome dell'attività

#### giovedì, 15 settembre 2022

00:00



Compito 1

Corso 2 · Compito è in scadenza

Aggiungi consegna

#### domenica, 18 settembre 2022

00:00



Attività 1

Corso 3 · Compito è in scadenza



# Navigazione

Generale Utenti Corsi Valutazioni Plugin Aspetto Server Report Sviluppo

## Navigazione

Abilita dashboard  
enabledashboard

☒ Default: Si

La dashboard di default visualizza

Pagina iniziale degli utenti  
defaulthomepage

Dashboard

Default: Dashboard

Home

Dashboard

I miei corsi

Preferenze utente

amento che gli utenti autenticati visualizzeranno nella navigazione.

Consenti agli ospiti l'accesso  
alla dashboard  
allowguestmymoodle

Dashboard agli ospiti. Se l'impostazione è disabilitata gli ospiti saranno reindirizzati alla pagina home del sito.



# Amministrazione del sito

[Generale](#)[Utenti](#)[Corsi](#)[Valutazioni](#)[Plugin](#)[Aspetto](#)[Server](#)[Report](#)[Sviluppo](#)

Se lo desideri puoi registrare il sito. ?

Registra il sito

## Aspetto

[Logo](#)[Colori del riquadro dei corsi](#)[Calendario](#)[Blog](#)[Navigazione](#)[Impostazioni HTML](#)[Moodle Doc](#)[Dashboard di default](#)[Pagina profilo di default](#)[Corsi](#)[AJAX e Javascript](#)[Gestione tag](#)[HTML aggiuntivo](#)[Modelli](#)[Tour utente](#)



# Dashboard di default: Posizione dei blocchi

The screenshot displays the Moodle default dashboard interface. At the top, there is a button labeled "Reimposta le dashboard di tutti gli utenti". Below this is the main heading "Dashboard di default" and a search bar with the placeholder text "Cerca". A prominent pink button with a plus icon and the text "Aggiungi un blocco" is positioned below the search bar. The main content area is divided into two columns. The left column features a "Cronologia" (Timeline) block with a title bar containing a plus icon, a gear icon, and a dropdown arrow. Below the title bar, there are two buttons: "Prossimi 7 giorni" and "Ordina per data". The right column contains a "Checklist overview" block with a title bar featuring a plus icon, a gear icon, and a dropdown arrow. Below the title bar, it states "You are not enrolled on any courses". At the bottom of the right column is a "Piani di formazione" (Training Plans) block with a title bar featuring a plus icon, a gear icon, and a dropdown arrow. A close button (X) is located in the top right corner of the dashboard area.



# Dashboard di default: Posizione dei blocchi

Learning tracks
Home
Dashboard
I miei corsi
Amministrazione del sito


SA
Modalità modifica

Reimposta le dashboard di tutti gli utenti

## Dashboard di default

### Cronologia

Prossimi 7 giorni
Ordina per data



Non ci sono corsi in svolgimento

### Calendario

◀ luglio
**agosto 2022**
settembre ▶

Lun	Mar	Mer	Gio	Ven	Sab	Dom
1	2	3	4	5	6	7

### Checklist overview

You are not enrolled on any courses

### Profilo personale

SA
**System Administrator**

**Nazione:** Stati Uniti d'America  
**Città /Località:** defaultcity  
**Indirizzo email:**  
admin@pauladewaal.com

### Prossimi eventi

Non ci sono eventi prossimi

[Vai al calendario...](#)

### File personali



# Dashboard di default: Posizione dei blocchi

## Dashboard di default

Cerca

SA

**System Administrator**

**Nazione:** Stati Uniti d'America

**Città /Località:** defaultcity

**Indirizzo email:** [admin@pauladewaal.com](mailto:admin@pauladewaal.com)

### Checklist overview

You are not enrolled on any courses

### Prossimi eventi

Non ci sono eventi prossimi

[Vai al calendario...](#)

### Cronologia

Prossimi 7 giorni ▾

Ordina per data ▾

Cerca per tipo o per nome dell'attività



# Impostazioni Tema: Boost & Classic

## Blocchi non necessari

theme\_boost | unaddableblocks

navigation,settings,course\_list,section\_links

Default: navigation,settings,course\_list,section\_links

The blocks specified are not needed when using this theme and will not be listed in the 'Add a block' menu.



Se si imposta come HOME la Dashboard,  
per permettere la visualizzazione di tutti i corsi in piattaforma,  
eliminare dai blocchi non necessari COURSE\_LIST



Reimposta le dashboard di tutti gli utenti

## Dashboard di default

Cerca



### Cronologia

Prossimi 7 giorni ▾

Ordina per data ▾

Cerca per tipo o per nome dell'attivi

**giovedì, 15 settembre 2022**

00:00



**Compito 1**

Corso 2 · Compito è in scadenza

Aggiungi consegna

### Categorie di corso

🎓 Generale

🎓 [MoodleMoot Italia 2022](#)

🎓 [MoodleMoot Italia 2021](#)

🎓 [MoodleMoot Italia 2020](#)

🎓 [Moodlemoot Italia 2018](#)

🎓 [Moodlemoot Italia 2017](#)

🎓 [EMEM 2017](#)

🎓 [EMEM 2016](#)

[Tutti i corsi ...](#)



## Dashboard

### Cronologia

Tutto ▾

Ordina per data ▾

Cerca per tipo o per nome dell'attività

#### giovedì, 15 settembre 2022

00:00



[Compito 1](#)

Corso 2 · Compito è in scadenza

Aggiungi consegna

#### domenica, 18 settembre 2022

00:00



[Attività 1](#)

Corso 3 · Compito è in scadenza

#### lunedì, 3 ottobre 2022

00:00



[Attività 2](#)

Corso 3 · Compito è in scadenza

#### sabato, 8 ottobre 2022

16:09



[Test di fine corso 1](#)

Corso 1 · Quiz chiude

Tenta il quiz adesso

16:09



[Test di fine corso 2](#)

Corso 2 · Quiz chiude

Tenta il quiz adesso

Visualizza altre attività

## Argomento 2

### Dashboard


#### Cronologia

Tutto ▾

Ordina per data ▾

Cerca per tipo o per nome dell'attività

#### giovedì, 15 settembre 2022

00:00  [Compito 1](#)  
Corso 2 - Compito 6 in scadenza

[Aggiungi consegna](#)

#### domenica, 18 settembre 2022

00:00  [Attività 1](#)  
Corso 3 - Compito 6 in scadenza

#### lunedì, 3 ottobre 2022

00:00  [Attività 2](#)  
Corso 3 - Compito 6 in scadenza

#### sabato, 8 ottobre 2022

16:09  [Test di fine corso 1](#)  
Corso 1 - Quiz chiude

[Tenta il quiz adesso](#)

16:09  [Test di fine corso 2](#)  
Corso 2 - Quiz chiude

[Tenta il quiz adesso](#)

[Visualizza altre attività](#)



COMPITO

[Compito 1](#)

✓ Completato

**Aperto:** giovedì, 8 settembre 2022, 00:00  
**Data limite:** giovedì, 15 settembre 2022, 00:00



COMPITO

[Compito 2](#)

[Spunta come completato](#)



COMPITO

[Compito 3](#)

[Spunta come completato](#)

**Aperto:** giovedì, 8 settembre 2022, 00:00  
**Data limite:** sabato, 15 ottobre 2022, 00:00



# I miei corsi

## Panoramica corsi

Tutti ▾

Cerca

Ordina per titolo del corso ▾

Matrice ▾



Corso 1  
Generale

50% completato



Corso 2  
Generale

25% completato






Corso 3  
Generale

% completamento attività di un corso

# I miei corsi

Tutti ▼
Cerca
Ordina per titolo del corso ▼
Elenco ▼

	<p><b>Corso 1</b></p> <p>Corsi demo</p> <p>25% completato</p>	
	<p><b>Corso 2</b></p> <p>Corsi demo</p> <p>0% completato</p>	% completamento attività di un corso
	<p><b>Corso 3</b></p> <p>Corsi demo</p>	





# Accesso ai report da parte dello studente



# Profilo personale

## Dettagli dell'utente

[Modifica](#)

### Indirizzo email

[admin@pauladewaal.com](mailto:admin@pauladewaal.com) (visibile a tutti)

### Nazione

Stati Uniti d'America

### Città /Località

defaultcity

## Report

[Log di oggi](#)

[Tutti i log](#)

[Report riassuntivo](#)

[Report completo](#)

[Statistiche](#)

[Sessioni browser](#)

[Panoramica valutazioni](#)

[Valutazioni](#)

## Privacy e politiche

[Riepilogo della conservazione dei dati](#)

## Generale

[Annotazioni](#)

[I miei certificati](#)

[Interventi nei Forum](#)

[Discussioni nei forum](#)

[Piani di formazione](#)

## Attività di autenticazione

### Primo accesso al sito

venerdì, 1 luglio 2022, 12:03 (58 giorni 21 ore)

### Ultimo accesso al sito

lunedì, 29 agosto 2022, 09:53 (1 secondo)

### Indirizzo IP più recente

[93.71.138.11](#)



# I report

Report

Log di oggi

Tutti i log

Report riassuntivo

Report completo

Statistiche

Panoramica valutazioni

Valutazioni

# Il report completo

## Report completo

### Area organizzativa

📄 **Pagina: Programma e contenuti del corso**

5 letture - più recentemente martedì, 21 giugno 2022, 07:37

📄 **Pagina: Registrazioni degli incontri**

3 letture - più recentemente giovedì, 12 maggio 2022, 05:16

💬 **Forum: Il forum del corso**



**Ri: provate a scrivere un messaggio**

di anonfirstname16 anonlastname16 - martedì, 15 marzo 2022, 05:19

ciao



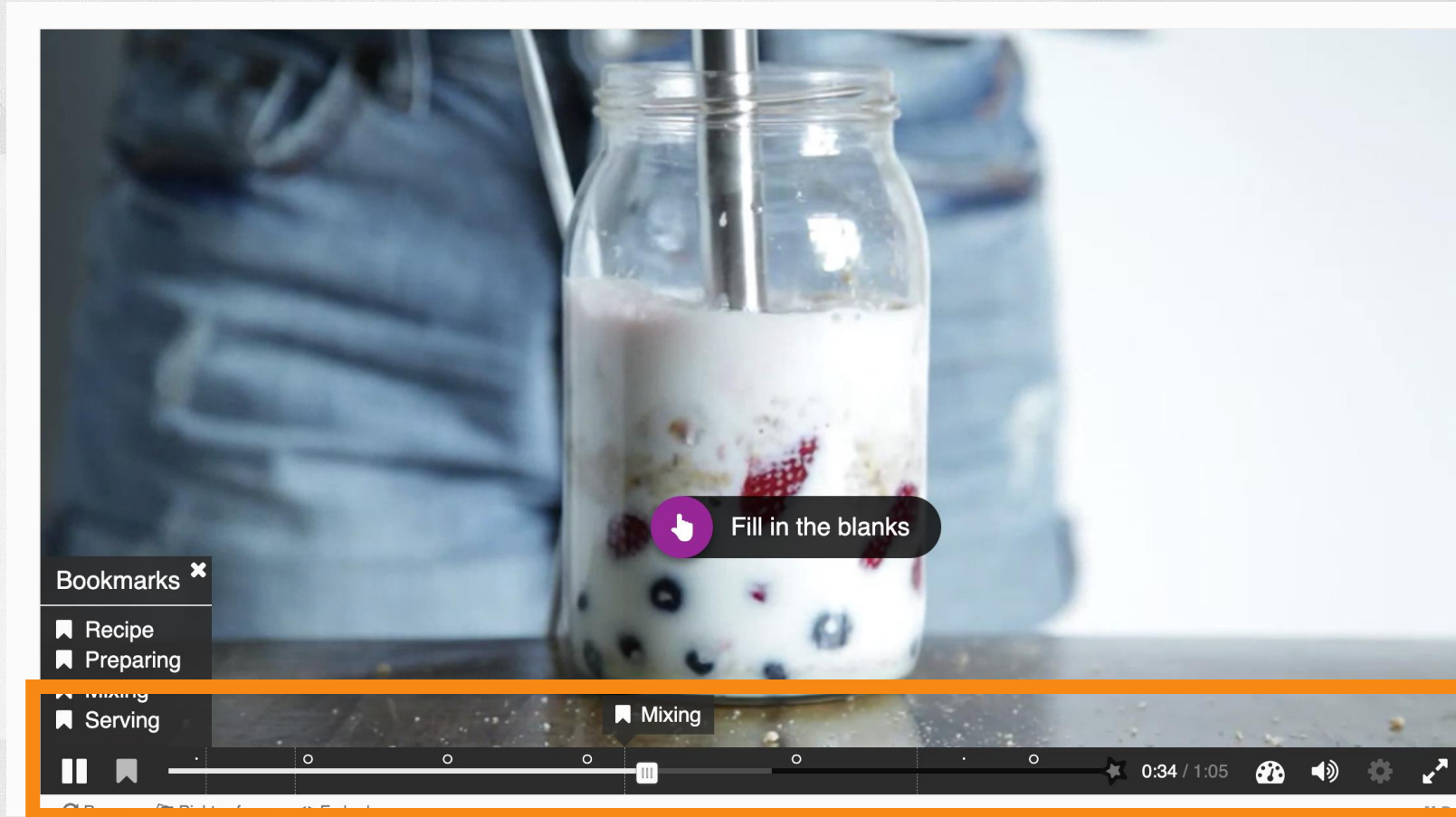




## Il corso



# Attività: status dell'avanzamento e outline





# Quiz: una domanda per pagina

## ▼ Impaginazione

Salto pagina



Ogni domanda



[Visualizza meno elementi...](#)

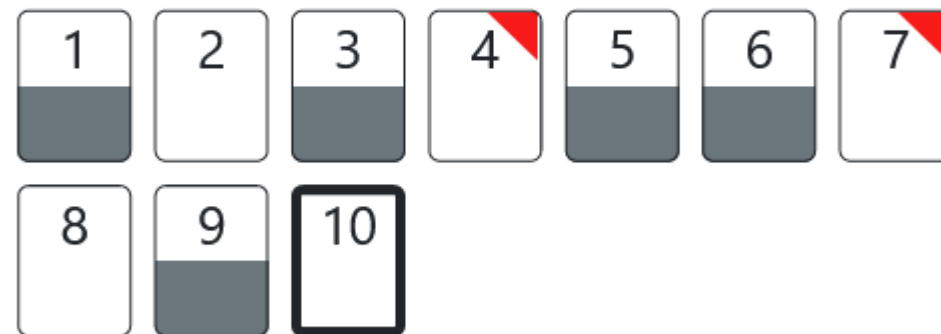
Metodo di  
navigazione



Libero



## Navigazione quiz



[Termina il tentativo...](#)






# Attività *Checklist*

## Wordsworth Checklist

All items:



Add your own items

- ☒ Download 'Daffodills' 
- ☒ Video: the life of Wordsworth 
- ☒ Link: Poems by Wordsworth 
- ☐ 'Daffodills' Assignment 
- ☐ Summative Assessment quiz 

- If the block has been added, students can see a progress bar and can click a link to access the activity:

Checklist overview

[Wordsworth Checklist](#)



Plugin  
aggiuntivo

[https://moodle.org/plugins/block\\_checklist](https://moodle.org/plugins/block_checklist)  
[https://moodle.org/plugins/mod\\_checklist](https://moodle.org/plugins/mod_checklist)



# Nuova interfaccia di Boost: informazioni sul completamento

Programma e contenuti d...

Registrazioni degli incontri

Il forum del corso

● Questionario di gradiment...

Announcements

▼ **1 - La didattica integrat...**

● Prima di iniziare

Risultati dell'indagine: "Pri...

● Linee guida per il raggiun...


▼ **2 - Dimensioni della pro...**

● Esempi di configurazione:...


▼ **3 - Introduzione alla pro...**

● Accesso a Padlet

## 2 - Dimensioni della progettazione di corsi online



Learning Alignment  
Learning engagement, Personalizzazione  
Durata, impegno, auto-organizzazione



LIBRO

Esempi di configurazione: Menu, navigazione a confronto

✓ Completato

Spunta come completato

📺 **Dimensioni della progettazione di corsi online** (su **YouTube**)

**5 marzo 2022 9:00-13:00** – Formatore: Paula De Waal

[Link alternativo su Vimeo](#) (su **Vimeo**)

# Informazioni sul completamento disabilitate

Learning tracks

Home

Dashboard

I miei corsi

Amministrazione del sito

SA

Modalità modifica

x

Area organizzativa

Programma e contenuti d...

Registrazioni degli incontri

Il forum del corso

Questionario di gradiment...

Announcements

1 - La didattica integrat...

Prima di iniziare

Risultati dell'indagine:... 🔒

Linee guida per il raggiun...

2 - Dimensioni della pro...

Esempi di configurazione:...

3 - Introduzione alla pro...

Accesso a Padlet

Padlet - Risultati di appre...

4 - Moodle come utente

Corso

Impostazioni

Partecipanti

Valutazioni

Report

Altro ▾

Area organizzativa

Minimizza tutto

Formatori:

Paula de Waal e Giuseppe Fiorentino

Calendario:

2022

Incontri:

1,2,3,4,5,6,7,8,9,10,11,12,13,14,15,Verifica finale.

PAGINA

Programma e contenuti del corso

PAGINA

Registrazioni degli incontri

FORUM

Il forum del corso



# Configurazioni Corso

## ▼ Tracciamen

Traccia il  
completamento



Abilita la funzionalità di tracciamento del completamento dei corsi e delle attività. Si consiglia di abilitare questa opzione in modo che vengano visualizzati dati significativi nella panoramica del corso sulla Dashboard.

Visualizza criteri



Sì



Traccia il  
completamento



Sì



Visualizza criteri  
di completamento  
attività



I criteri di completamento attività vengono sempre visualizzati nelle pagina delle attività. L'impostazione consente di visualizzare i criteri di completamento anche nella pagina home del corso sotto ciascuna attività.

# Configurazioni Corso

Visualizza valutazioni agli studenti



Sì



Visualizza i report delle attività



Sì



Visualizza date dell'attività



Sì



Questa voce ha senso solo se si usa il registro valutatore, altrimenti meglio scegliere **NO**



# Completamento, condizioni di accesso e indicazioni



FEEDBACK

Prima di iniziare

Inviare feedback

Vi invitiamo a compilare questo breve questionario.  
Le risposte serviranno ad ottimizzare il percorso formativo!



RISORSA

Risultati dell'indagine: "Prima di iniziare"

14.7 KB documento PDF Caricato il 15/03/2022 02:32



Condizioni per l'accesso: L'attività **Prima di iniziare** deve risultare spuntata come completata

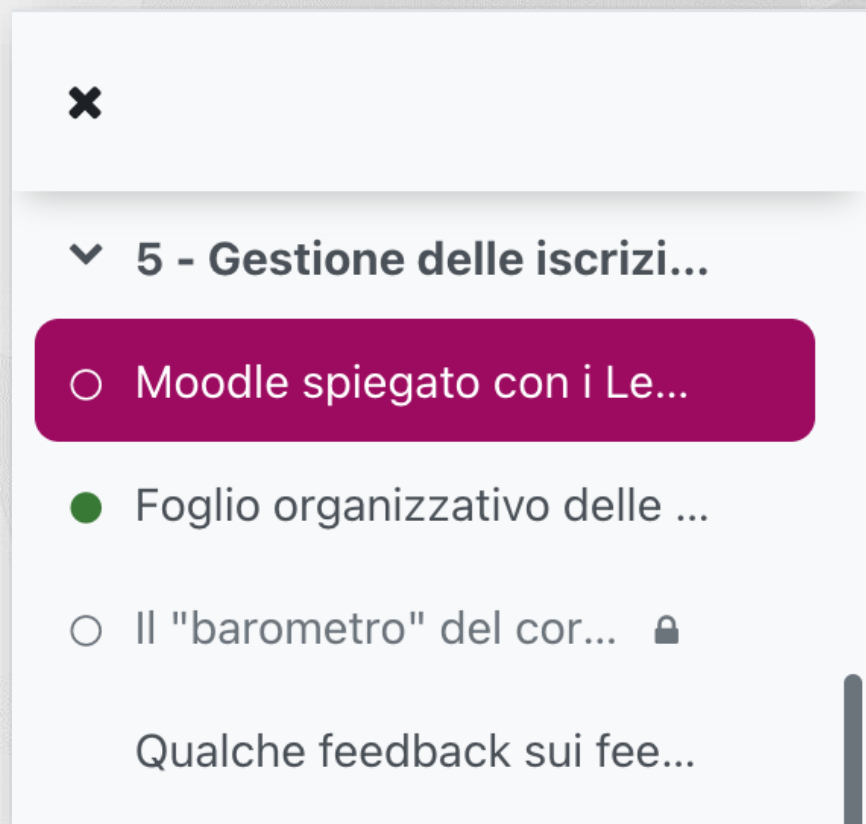


URL

Linee guida per il raggiungimento della competenza informativa dei laureati delle università italiane

Spunta come completato

La sintesi laterale ci  
aiuta a tenere traccia  
del completamento





Bibliotecari formatori / 1 - La didattica integrata dalle tecnologie educative / Prima di iniziare



FEEDBACK

## Prima di iniziare

Inviare feedback

Vi invitiamo a compilare questo breve questionario.  
Le risposte serviranno ad ottimizzare il percorso formativo!

Anteprima domande

Compila il feedback



Messaggi standard  
inclusi nel  
language pack

### ▼ Area organizzativa

Programma e contenuti d...

Registrazioni degli incontri

Il forum del corso

● Questionario di gradiment...

Announcements



FEEDBACK

## Prima di iniziare

Feedback

Analisi

✓ **Fatto:** Inviare feedback

# Attenzione: gli utenti possono nascondere le colonne laterali

Learning tracks Home Dashboard I miei corsi Amministrazione del sito

SA Modalità modifica

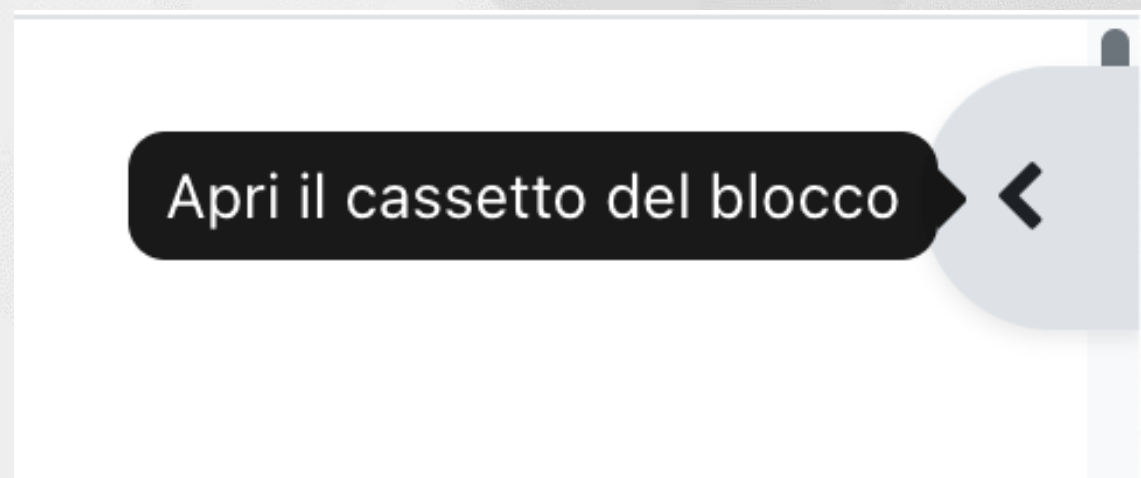
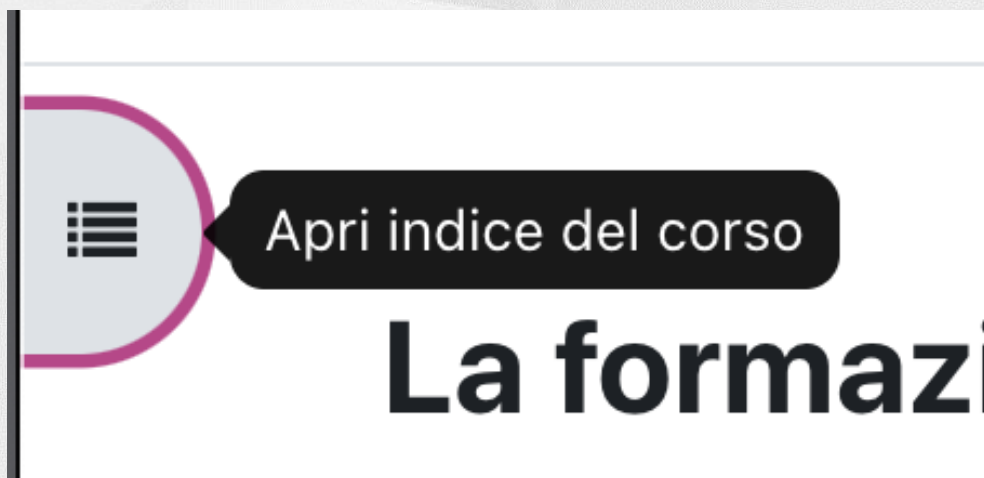
## Corso per "bibliotecari-formatori" per la gestione di un progetto di e-learning

Corso Impostazioni Partecipanti Valutazioni Report Altro

- > **Area organizzativa** [Espandi tutto](#)
- > **1 - La didattica integrata dalle tecnologie educative**
- > **2 - Dimensioni della progettazione di corsi online**
- > **3 - Introduzione alla progettazione di contenuti per la formazione online**
- > **4 - Moodle come utente**
- > **5 - Gestione delle iscrizioni e dei gruppi**
- > **6 - Configurazione di un Corso e creazione delle Risorse**



# Le colonne laterali possono essere nascoste



# Anche il completamento del corso...

The screenshot shows a Moodle course interface. At the top, there's a navigation bar with links: Learning tracks, Home, Dashboard, I miei corsi, and Amministrazione del sito. On the right, there are notification icons, a user profile 'SA', and a 'Modalità modifica' toggle. A sidebar on the left contains a menu icon and a link 'Apri indice del corso'. The main content area is titled 'La formazione dei Tutor MMG 2019' and includes tabs for 'Corso', 'Impostazioni', 'Partecipanti', 'Valutazioni', 'Report', and 'Altro'. Below the tabs is a section 'Bacheca' with a 'Minimizza tutto' link. The 'Bacheca' section contains four items: a 'FORUM' titled 'Avvisi', a 'FORUM' titled 'Segreteria e Supporto tecnico', a 'PAGINA' titled 'Contatti Fondazione SSP', and a 'RISORSA' titled 'Progetto tutor MMG 2019'. On the right side of the page, there is a box titled 'Completamento corso' which states: 'Non ci sono criteri di completamento in questo corso'.



# Impostazioni Tema

Generale

Utenti

Corsi

Valutazioni

Plugin

Aspetto

Server

Report

Sviluppo

## Impostazioni tema

Consenti agli utenti di  
nascondere i blocchi

`allowuserblockhiding`

☐ Default: Si

E' possibile consentire agli utenti di espandere e minimizzare i blocchi laterali del sito. Questa caratteristica utilizza Javascript e i cookie per ricordare lo stato di ogni blocco, influenzando pertanto solo la vista personale dell'utente.

# Una sezione per pagina: stato di avanzamento

## ▼ Formato corso

Formato



Per argomenti



Sezioni nascoste



Le sezioni nascoste non sono visibili



Visualizzazione  
corso



Visualizza una sezione per pagina





## 1 - La didattica integrata dalle tecnologie educative



Scenari di adozione della formazione online  
Formati: dall'autoapprendimento alla formazione massiva  
Interazione, scaffolding, feedback. L'ambiente di apprendimento

Feedback: 1 File: 1 URL: 1 Etichetta: 1

Stato di avanzamento: 0 / 3

## 2 - Dimensioni della progettazione di corsi online



Learning Alignment  
Learning engagement, Personalizzazione  
Durata, impegno, auto-organizzazione

Libro: 1 Etichetta: 1

Stato di avanzamento: 0 / 2

**!!!**  
ATTENZIONE:  
differenza tra  
completamento  
attività e  
completamento  
c o r s o

# CLASSIC: differenze

## ▼ Formato corso

Formato



Per argomenti



Sezioni nascoste



Le sezioni nascoste non sono visibili

Visualizzazione corso



Visualizza una sezione per pagina



## ▼ Aspetto

Tema obbligato


Classic





> 2 - Dimensioni della progettazione di corsi online

> 3 - Introduzione alla progettazione di contenuti p...

▼ 4 - Moodle come utente

 Primi passi con Moodle

 L'Editor di Moodle Atto

 Forum a "Domande e risposte"



# Singole sezioni con Classic



In Boost questa barra per la navigazione non c'è

## 2 - Dimensioni della progettazione di corsi online



Learning Alignment  
Learning engagement, Personalizzazione  
Durata, impegno, auto-organizzazione



LIBRO

Esempi di configurazione: Menu, navigazione a confronto

Spunta come completato

Spunta come completato

Dimensioni della progettazione di corsi online (su **YouTube**)

**5 marzo 2022 9:00-13:00** – Formatore: Paula De Waal

[Link alternativo su Vimeo](#) (su **Vimeo**)

1 - La didattica integrata dalle tecnologie educative

✓ Vai a...

Pagina home del corso

1 - La didattica integrata dalle tecnologie educative

2 - Introduzione alla progettazione di contenuti per la formazione online

4 - Moodle come utente

5 - Gestione delle iscrizioni e dei gruppi

6 - Configurazione di un Corso e creazione delle Risorse

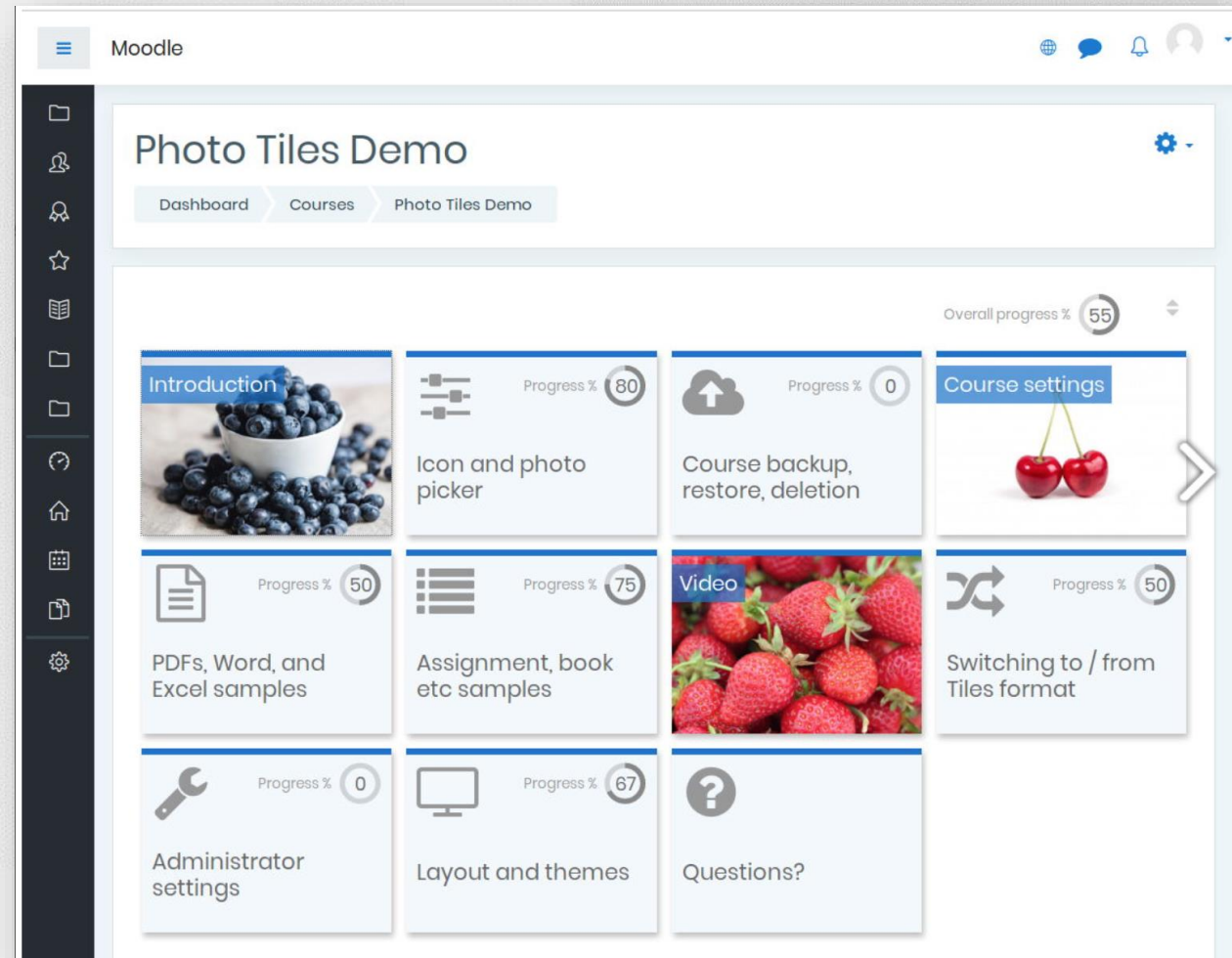
3 - Introduzione alla progettazione di contenuti per la formazione online



# Rappresentazione grafica dell'Avanzamento per sezione

## Tiles format

## Formato corso

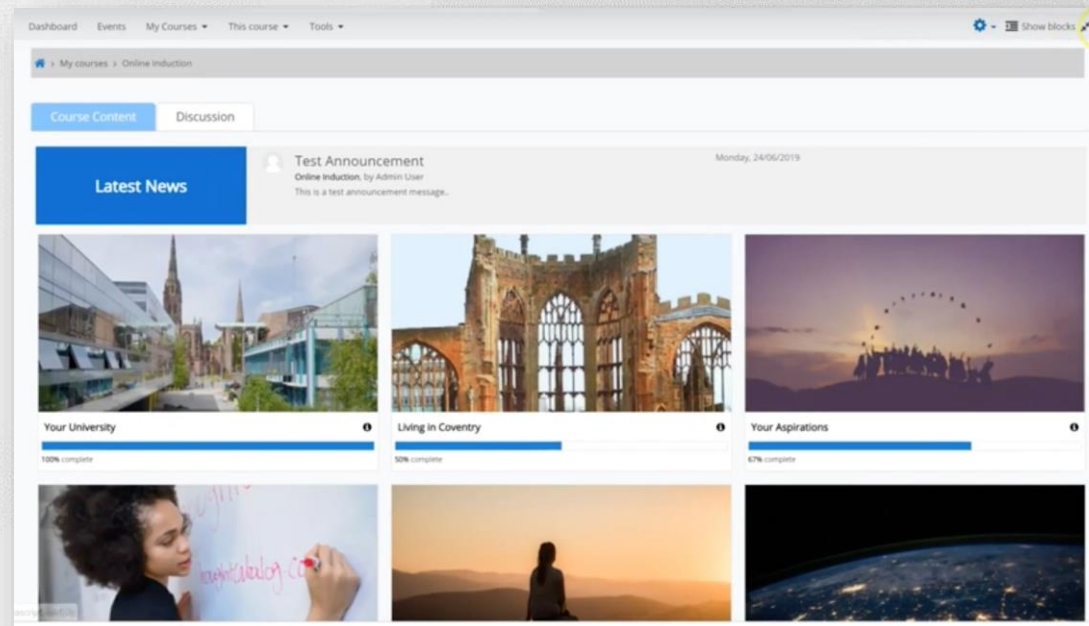




# Rappresentazione grafica dell'Avanzamento per sezione

**Adaptable**

**Tema grafico**



Visualizza etichetta 'I tuoi progressi'

theme\_adaptable |  
showyourprogress

Visualizza ▼ Default: Nascondi

Show / hide the 'Your Progress' label in the top of the course content. This label is only for information purposes and can be hidden.

# Configurazione aggiornamento di risorse e attività

☐ Invia notifiche quando il contenuto cambia

Tick the box to notify course participants about this new or changed activity or resource. Only users who can access the activity or resource will receive the notification.

Salva e torna al corso

Salva e visualizza

An



URL Il programma del corso [1] è un nuovo contenuto in Metodi e strumenti per la formazione a distanza (IU, 2022/23) [2].

Modifica preferenze di notifica [3]

Links:

[1] <https://elearning22.humnet.unipi.it/mod/url/view.php?id=1223>

[2] <https://elearning22.humnet.unipi.it/course/view.php?id=102>

[3]

<https://elearning22.humnet.unipi.it/message/notificationpreferences.php?userid=651>





# Configurare la piattaforma



# Generale

## Amministrazione del sito

[Generale](#)[Utenti](#)[Corsi](#)[Valutazioni](#)[Plugin](#)[Aspetto](#)[Server](#)[Report](#)[Sviluppo](#)



# Funzionalità Avanzate

Abilita obiettivi  
enableoutcomes

☒ Default: No

L'abilitazione degli obiettivi rende possibile la valutazione con scale.

Abilita competenze  
core\_competency | enabled

☒ Default: Si

Le competenze consentono di valutare gli utenti in base ai piani di formazione.

# Funzionalità Avanzate

Traccia il completamento

enablecompletion

☒ Default: Si

Consente di abilitare le funzionalità di tracciamento del completamento nei corsi. Si con-  
attivarsi i criteri di completamento affinché gli utenti possano visualizzare dati utili nella  
Dashboard.

Default per il tracciamento  
del completamento

completiondefault

Non tracciare il completamento delle attività ⚡ Default: Utilizza il default delle attività

Le impostazioni di default per il tracciamento del completamento quando si creano nuovi corsi

Abilita disponibilità  
condizionata

enableavailability

☒ Default: Si

La disponibilità condizionata consente di definire i criteri (basati su valutazione, date,  
completamento) per l'accesso alle attività e alle risorse.



# Funzionalità Avanzate

Abilita statistiche

enablestats

☒ Default: No

Attivando le statistiche, Moodle elaborerà il log con cadenza giornaliera. La durata dell'elaborazione dipenderà dal traffico del sito. Le statistiche consentono di visualizzare graficamente dati sui corsi e sul sito.

Abilita report personalizzati

enablecustomreports

☒ Default: Si

Gli utenti potranno creare e visualizzare report personalizzati tramite Report Builder.

# Gestione degli utenti

## Amministrazione del sito

[Generale](#)[Utenti](#)[Corsi](#)[Valutazioni](#)[Plugin](#)[Aspetto](#)[Server](#)[Report](#)[Sviluppo](#)



# Permessi ruolo Studente

## Report valutazioni: Scheda individuale

Visualizzare la propria scheda individuale

Consenti

gradereport/user:view

Ricevere valutazioni delle competenze

Consenti

moodle/competency:coursecompetencygradable

Comparire nei report di completamento

Consenti

moodle/course:isincompletionreports

Visualizzare proprie valutazioni

Consenti

moodle/grade:view

Visualizzare i profili utente

Consenti

moodle/user:viewdetails

Rivedere i propri tentativi

Consenti

mod/quiz:reviewmyattempts

# Gestione dei corsi

## Amministrazione del sito

[Generale](#)[Utenti](#)[Corsi](#)[Valutazioni](#)[Plugin](#)[Aspetto](#)[Server](#)[Report](#)[Sviluppo](#)



# Configurazione Corsi

Visualizza i report delle  
attività

moodlecourse | showreports

Visualizza date dell'attività

moodlecourse | showactivitydates

Sì



Default: No

Sì



Default: Sì

Le date dell'attività vengono visualizzate nell'elenco delle attività nella pagina home del corso.

Tracciamento del  
completamento

moodlecourse | enablecompletion

Sì



Default: Sì

Abilita la funzionalità di tracciamento del completamento dei corsi e delle attività. Si consiglia di abilitare questa opzione in modo che vengano visualizzati dati significativi nella panoramica del corso sulla Dashboard.

Visualizza criteri di  
completamento attività

moodlecourse |  
showcompletionconditions

Sì



Default: Sì

I criteri di completamento attività vengono sempre visualizzati nelle pagina delle attività. L'impostazione consente di visualizzare i criteri di completamento anche nella pagina home del corso sotto ciascuna attività.

# La Scheda individuale

## Scheda individuale

Visualizza classifica  
grade\_report\_user\_showrank

☐ Default: No

Visualizza la posizione in classifica dell'utente rispetto al resto della classe per ciascun elemento di valutazione.

In ogni corso alla voce **Valutazioni -> Impostazioni registro del corso** è possibile impostare la visualizzazione della classifica



# Gestione dei plugin

## Amministrazione del sito

[Generale](#)[Utenti](#)[Corsi](#)[Valutazioni](#)[Plugin](#)[Aspetto](#)[Server](#)[Report](#)[Sviluppo](#)

# Blocco *Valutazioni delle Attività*

## Valutazioni delle attività

Numero di valutazioni più alte visualizzate di default

block\_activity\_results |  
config\_showbest

3 Default: 3

☒ Bloccato

Imposta il numero di valutazioni più alte visualizzate di default

Numero di valutazioni più basse visualizzate di default

block\_activity\_results |  
config\_showworst

0 Default: 0

☒ Bloccato

Imposta il numero di valutazioni più basse visualizzate di default

Visualizza gruppi di default

block\_activity\_results |  
config\_usegroups

No ⇅ Default: No

☐ Bloccato

Di default saranno visualizzati gruppi al posto degli studenti (solo se l'attività supporta i gruppi)

Privacy dei risultati

block\_activity\_results |  
config\_nameformat

Risultati anonimi ⇅ Default: Visualizza nome e cognome

☒ Bloccato

La modalità tramite la quale saranno identificati gli studenti.



# Attività *Quiz* e *SCORM*

Visualizza lo stato dei tentativi  
scorm | displayattemptstatus

- Consente di impostare la dimensione minima della finestra sotto la quale ridurre il TOC.
- No
  - ✓ Dashboard e pagina di ingresso
  - Solo Dashboard
  - Solo pagina di ingresso

Default: Dashboard e pagina di ingresso

☐ Avanzata

Visualizza lo stato dei tentativi dell'utente nella Dashboard all'interno del blocco Panoramica corsi e/o nella pagina di ingresso dell'attività SCORM.



# Grazie

